

# TESOL 国际英语教师高级资格证书

## --注册缴费、线上学习、线下考试、获取证书流程

为保障学员账号顺利开通，推荐使用[谷歌](#)、[火狐](#)或[IE](#)浏览器进行操作



## 一、注册/缴费

1. 登陆 TESOL China 国际英语教师资格证书官网 ([www.tesolchina.cn](http://www.tesolchina.cn)), 点击官网首页右上角“学习中心”按钮, 进入学习中心;



2. 新学员点击“立即注册”, 进入注册页面。



3. 填写相关注册信息，点击“立即注册”按钮提交，页面显示“注册成功”信息。

**注：**

**1. 必须实名注册！**

**2. 华南区域 TESOL 助学金学员在“单位/学校”中必须填写“广东外语外贸大学高级证书”，否则无法享受助学金奖励后的优惠价格。**



用户注册

用户名：  
请输入您的登录名

单位/学校：  
所属单位或学校：英马桥北街二号

专业：  
专业

职务：  
职务

身份证护照：  
身份证号/护照

邮箱：  
请输入邮箱

电话号码：  
请输入手机号

动态码：  
请输入动态码

免费获取验证码

密码：  
请输入密码

确认密码：  
再次确认密码

请选择省份： 请选择城市： 请选择区县：

立即注册 返回登陆

4. 注册成功后自动跳转到确认订单页面，确认信息，按流程付费 3000 元，账号即可激活使用。



TESOL China  
国际英语教师资格证书官网

首页 关于TESOL 证书体系 TESOL专家委员会 合作高校 学员福利 就业机会 海外就业 合作伙伴

证书查询 立即注册 学习中心 中/EN

### TESOL学习中心充值(TESOL Learning Center Recharge)

您的账号: [REDACTED]

真实姓名: [REDACTED]  
\*请填写购买人真实姓名，核对您的课程信息

订单编号: test20180131091336

充值商品: TESOL课程

充值金额(元): [REDACTED]

商品描述: TESOL国际英语教师基础资格证书学费

确认充值

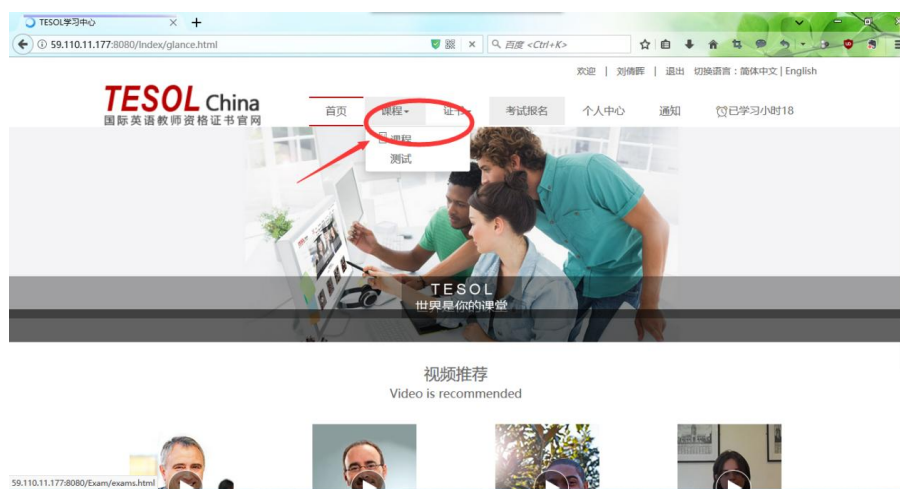
5. 付款成功后进入登录页面登陆后进行学习



注：每个账号有效期为自开通之日起 180 天，逾期需缴费延长。望每个学员在 180 天内完成所有的学习、测试、作业上传、考试及证书申请。

## 二、学习

1. 登陆学习中心后，点击“课程”栏目，下拉框选择“课程”开始学习(首次登录学习需将个人信息补充完整)；



请填写您的  
真实姓名

Age

性别 ☐ 男 ☐ 女

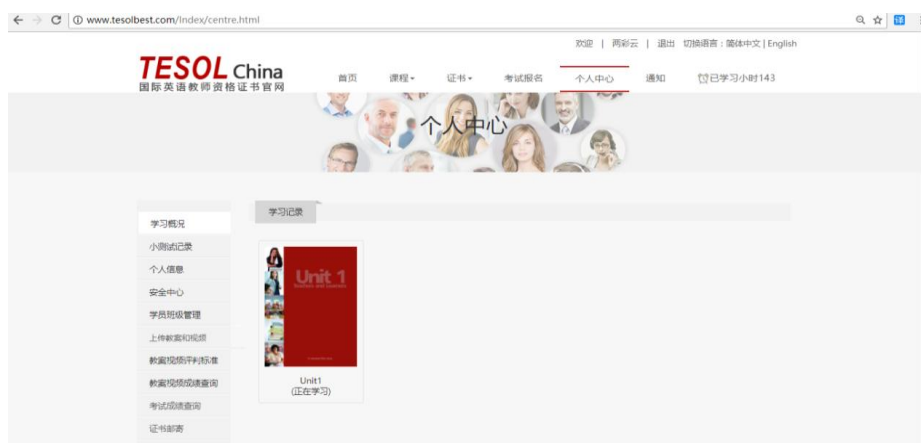
证件号

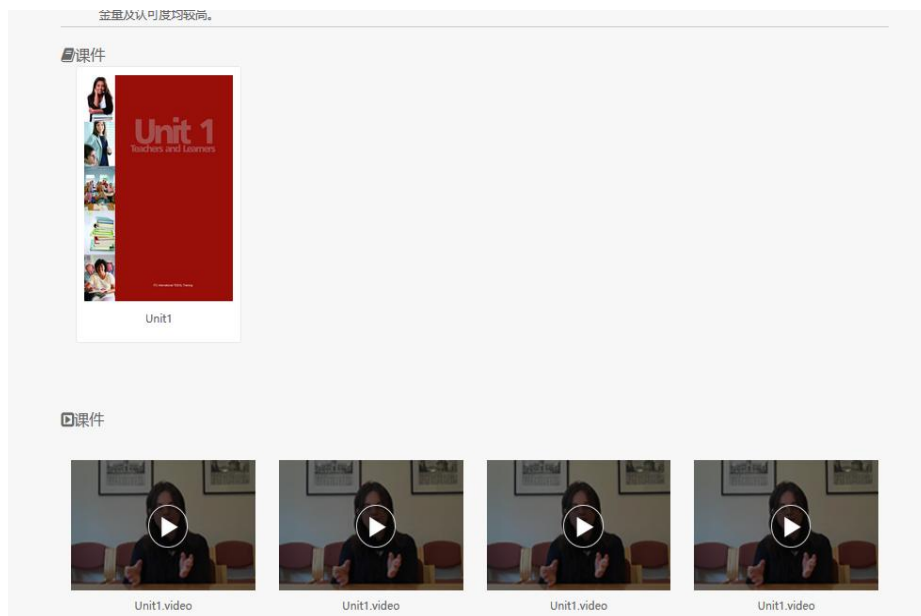
更改照片  未选择任何文件

邮箱

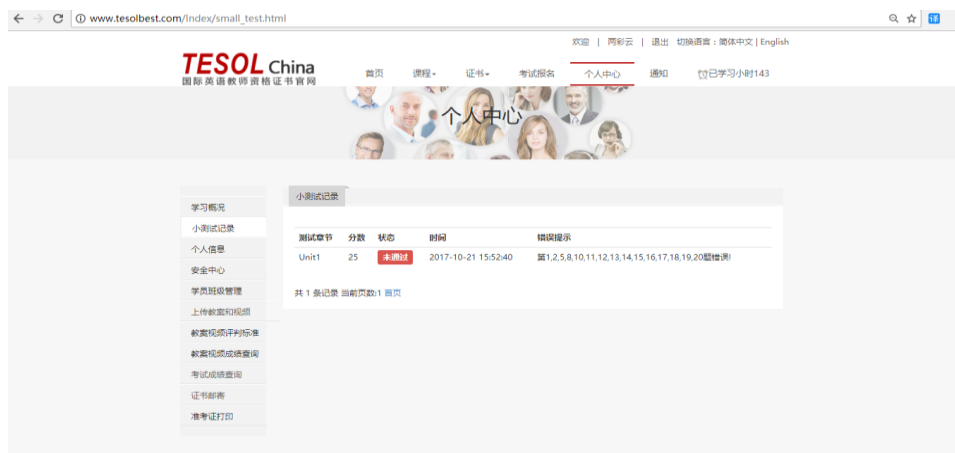
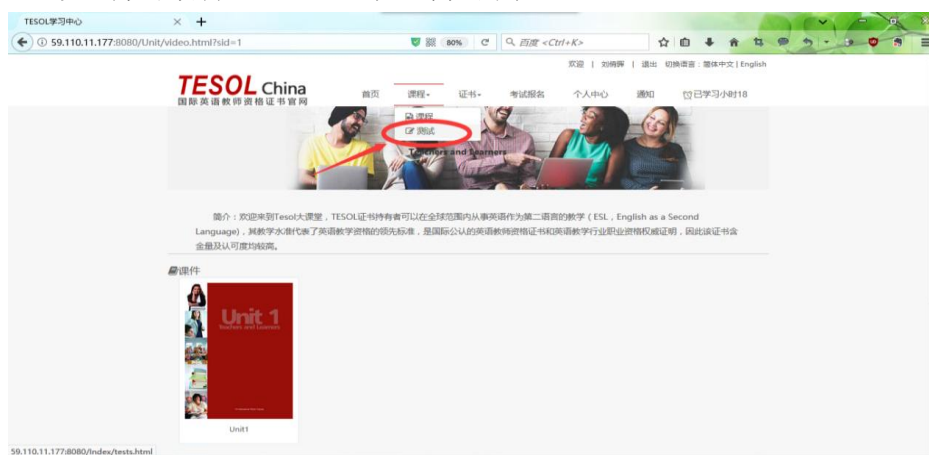
手机号

2. 整个课程共有 20 个单元，学习完一个单元并完成该单元测试后方可看到下一个单元的内容。首次登陆的学员可点击“Unit 1”图标开始学习。



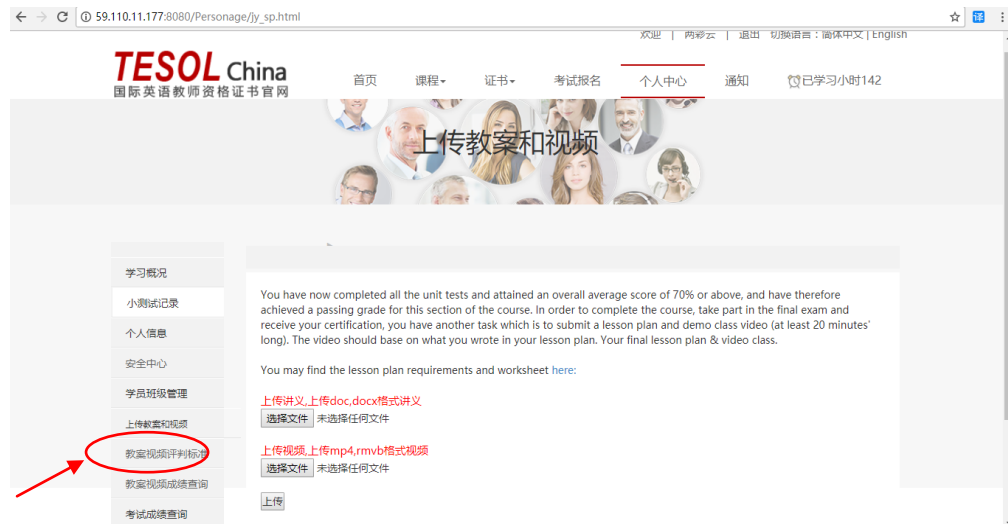


- 学习完一个单元的内容后，选择“课程”标签里面的“测试”，完成单元测验；正确率达到 70%以上方可顺利通过，进入下一单元的学习。



## 三、提交作业

完成所有 20 单元的学习及测试后，点击“个人中心”标签，在左侧菜单栏中选择“上传教案和视频”，根据要求分别上传准备好的讲义文档和试讲视频文件。

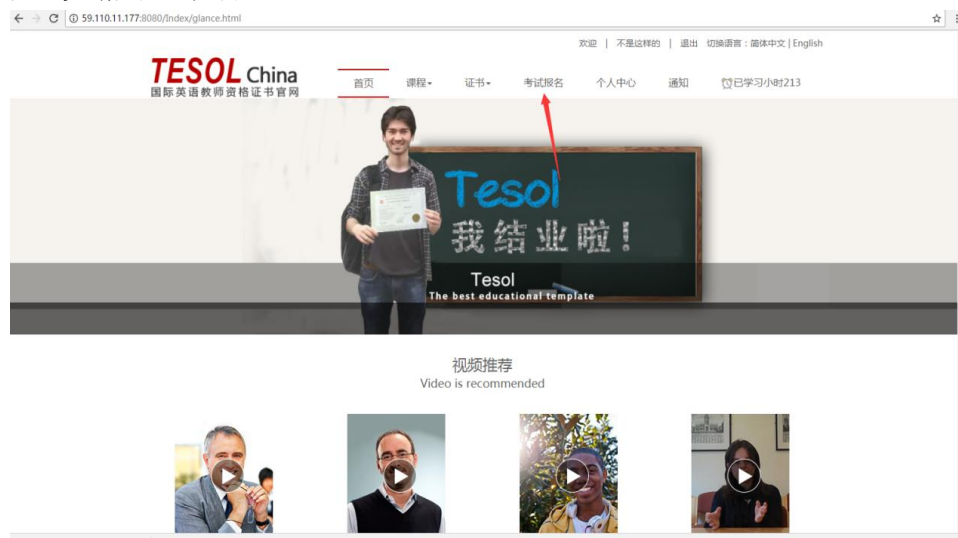


## 四、考试报名

### 1. 考试报名

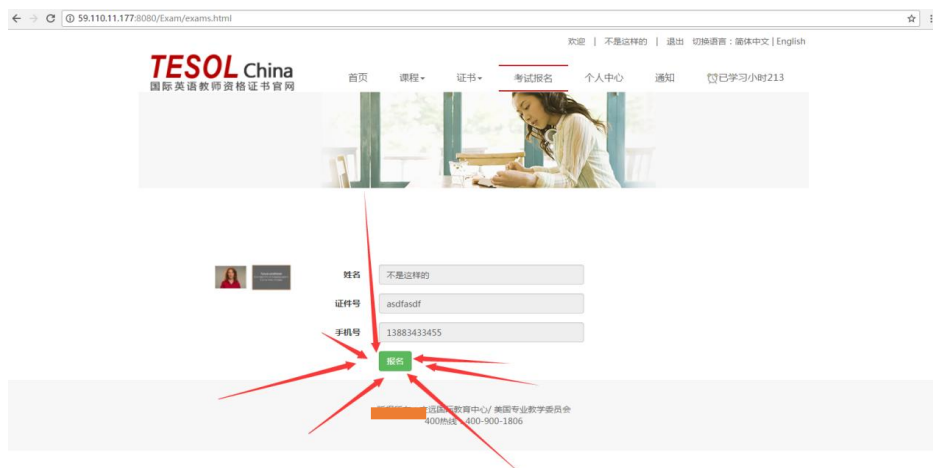
#### 第一步：网站登录

- 登陆 TESOL 学习中心: <http://59.110.11.177:8080/>
- 点击“考试报名”栏目



## 第二步:确认信息

- 本页面中所有的个人信息自动生成，只能在“个人中心”进行修改。
- 确认信息无误后，点击“报名”按钮提交考试申请。
- 具体考试日期由广东外语外贸大学 TESOL 考试中心统一安排公布。



## 第三步：打印准考证

- 考试前三天即可登陆网站个人中心打印准考证。

## 2. 参加考试

- 按准考证上的说明于指定时间及地点参加统一考试。

# 五、成绩查询

总成绩（满分 100 分） = 作业成绩（满分 60 分） + 考试成绩（满分 40 分）  
总成绩超过 60 分即为通过。

## 1. 作业成绩查询

在上传讲义和试讲视频的五个工作日后，即可通过“个人中心”栏目中的“教案视频成绩查询”查看作业成绩。



## 2. 考试成绩查询

考试结束十个工作日后，可在“个人中心”栏目的“考试成绩查询”中查询考试结果。



## 六、证书领取

通过考核的学员可于成绩公布起五个工作日后到考点领取纸质证书，同时可在官网（[www.tesolchina.cn](http://www.tesolchina.cn)）查询。





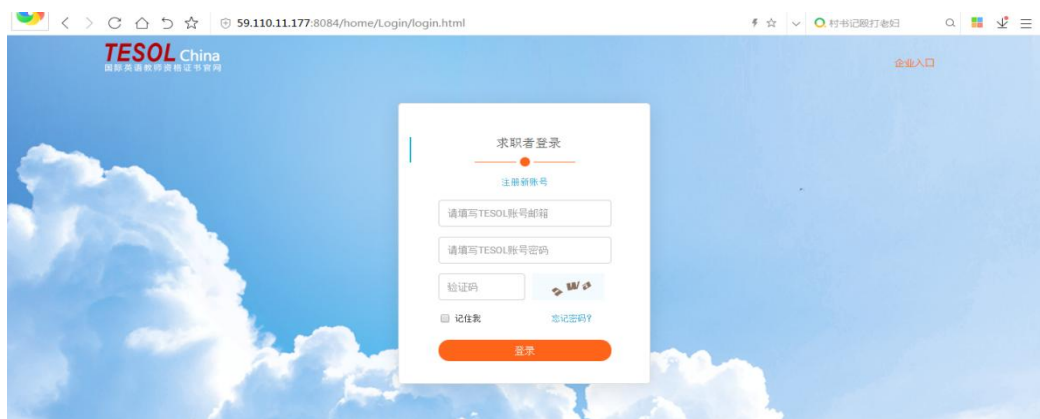
证书样本

## 七、求职就业

登陆 TESOL China 国际英语教师资格证书官网 ([www.tesolchina.cn](http://www.tesolchina.cn)), 点击官网首页  
 右上角“求职就业”按钮, 进入求职就业, 右上角点登陆;



可通过 TESOL 注册邮箱登陆



补充个人资料并按要求上传视频，即可成功进入 TESOL 人才库，免费匹配上千家人单位及海量就业机会。



该二维码7天内(12月24日前)有效，重新进入将更新

欢迎扫码加入  
广东外语外贸大学 TESOL 助学金学员讨论微信群  
(此二维码 7 日内有效)